

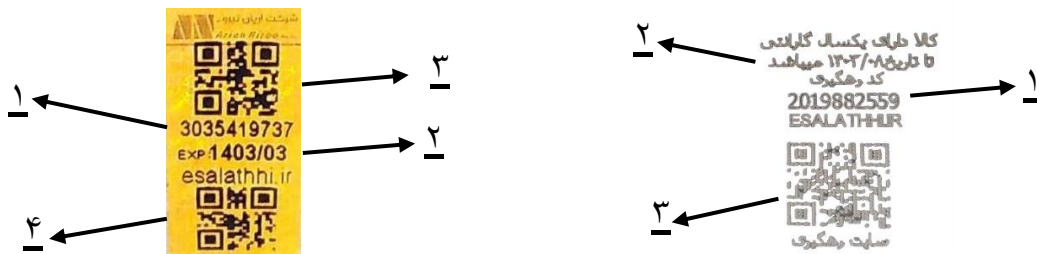
دستور العمل تأیید اصالت کالا

در راستای تکریم مشتریان گرامی در خصوص حق برخورداری از تأیید اصالت کالای خریداری شده با برند هیوندای کره جنوبی، این شرکت تمام محصولات خود را با کد اصالت کالا ارائه می نماید.

کد مذکور از طریق دستورالعمل ذیل در سایت www.esalathhi.ir قابل پیگیری و استعلام می باشد.

تمام محصولات دارای کد رهگیری اصالت کالا (Batch Number) اختصاصی، تاریخ انقضای کالا، کد دو بعدی (QR Code) آدرس سایت www.esalathhi.ir می باشند که در ادامه یک به یک به آنها می پردازیم.

کد رهگیری اصالت کالا: کد انحصاری اصالت کالا (با اعداد)، همانند نمونه ذیل قابل مشاهده است، که با وارد کردن این کد طبق دستورالعمل روش استعلام، در سایت اصالت کالا www.esalathhi.ir، اصالت کالای خریداری شده قابل استعلام و پیگیری می باشد.



① بیج نامبر (Batch Number) اختصاصی: کد یکتا و انحصاری مربوط به هر کالا

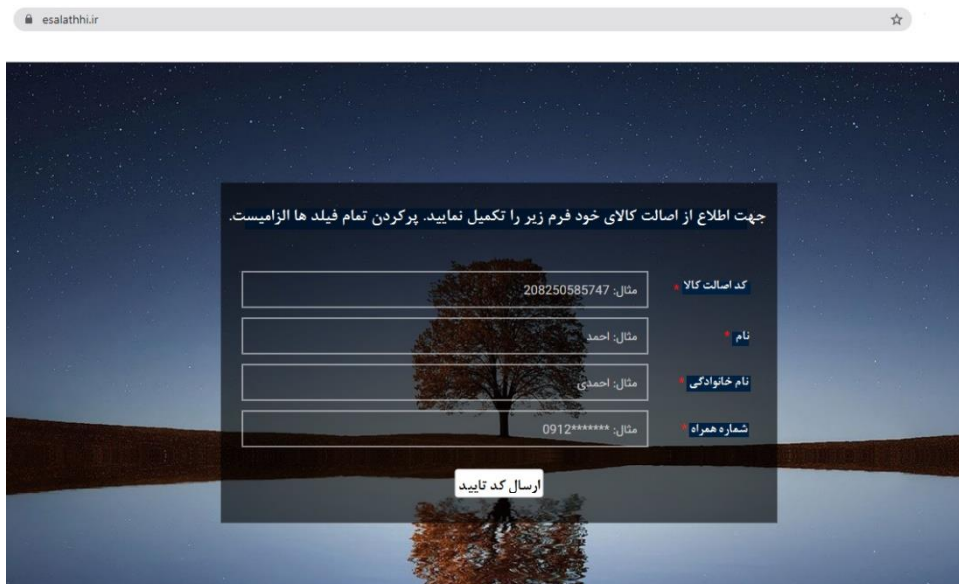
② تاریخ انقضای مدت زمان گارانتی کالا، که از این تاریخ به بعد شرکت هیچگونه تعهدی نسبت به گارانتی محصول نخواهد داشت.

③ کد دو بعدی (QR Code) آدرس سایت www.esalathhi.ir: این کد توسط اسکنر و یا برنامه ((QR Code Reader)) با گوشی موبایل (IOS و یا ANDROID) قابل خواندن است و شما را مستقیم به سایت www.esalathhi.ir ارجاع می دهد.

④ کد دو بعدی (QR Code) کد یکتای اختصاصی محصول: این کد، کد دو بعدی بیج نامبر ① می باشد که توسط اپلیکیشن های ((QR Code Reader)) گوشی موبایل (IOS و یا ANDROID) قابل خواندن است و برای سهولت در وارد کردن کد می توانید آن را در اپلیکیشن مورد نظر کپی کرده و در سایت اصالت کالا (www.esalathhi.ir) در جای خالی مربوط به کد اصالت کالا وارد کنید.

روش استعمال

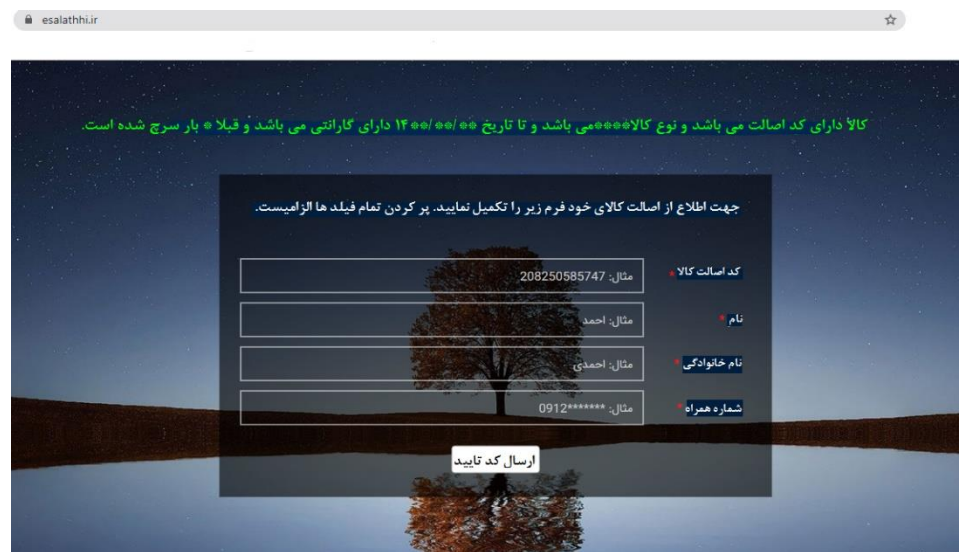
ابتدا از طریق اسکن کد دو بعدی (QR CODE) درج شده روی محصول یا وارد کردن آدرس www.esalathhi.ir در مرورگر خود وارد سایت شده و با وارد کردن کد رهگیری اصالت کالا، نام، نام خانوادگی و شماره تلفن همراه خود، بر روی آیکن ارسال کد تایید کلیک می کنید. (تصویر ۱)



The screenshot shows a web browser window with the address bar displaying 'esalathhi.ir'. The main content area features a registration form titled 'جهت اطلاع از اصالت کالای خود فرم زیر را تکمیل نمایید. پرکردن تمام فیلدها الزامیست.' (To be informed of the authenticity of your goods, please complete the form below. Filling out all fields is mandatory). The form includes four input fields with labels and example values: 'کد اصالت کالا' (Authenticity Code) with example '208250585747', 'نام' (Name) with example 'مثال: احمد', 'نام خانوادگی' (Surname) with example 'مثال: احمدی', and 'شماره همراه' (Mobile Number) with example '0912*****'. A 'ارسال کد تایید' (Send Confirmation Code) button is located at the bottom of the form. The background of the page shows a tree reflected in water.

(تصویر ۱)

سپس از طریق سایت به صورت خودکار برای شماره تلفن همراه درج شده در سایت، کد تایید ارسال می گردد که با وارد کردن کد تایید مذکور، در بالای صفحه، شرح اصالت کالای خریداری شده تایید می گردد. (تصویر ۲)



This screenshot shows the same registration form as in the previous image, but with an additional green message at the top: 'کالا دارای کد اصالت می باشد و نوع کالا می باشد و تا تاریخ ۱۴۰۰/۰۵/۱۴ دارای گارانتی می باشد و قبلاً به بار سرچ شده است.' (The goods have an authenticity code and are of the specified type, with a warranty until 1400/05/14, and have been previously searched). The form fields and the 'ارسال کد تایید' button remain visible below the message.

(تصویر ۲)

در این روش به هیچ عنوان اعداد تکراری و یا مرتب شده نیستند و هر کالایی کد انحصاری مخصوص به خود را داراست. خواهشمند است حتما پس از خرید کالا، کد رهگیری درج شده اصالت روی محصول را از طریق سامانه استعمال نمایید.